La tentation protectionniste

Patrick A. Messerlin
Groupe d'Economie Mondiale, Sciences Po Paris

Conférence-Débat du CEPII

Paris 16 Septembre 2009

Présentation

- Le rôle du commerce: passé et futur

- L'agenda commercial dans les biens:
  - 1. Initiatives unilatérales (CE).
  - 2. Initiatives plurilatérales.
  - 3. Le Doha Round.

- "Le moteur des services".

Port de Singapour, Mars 2009

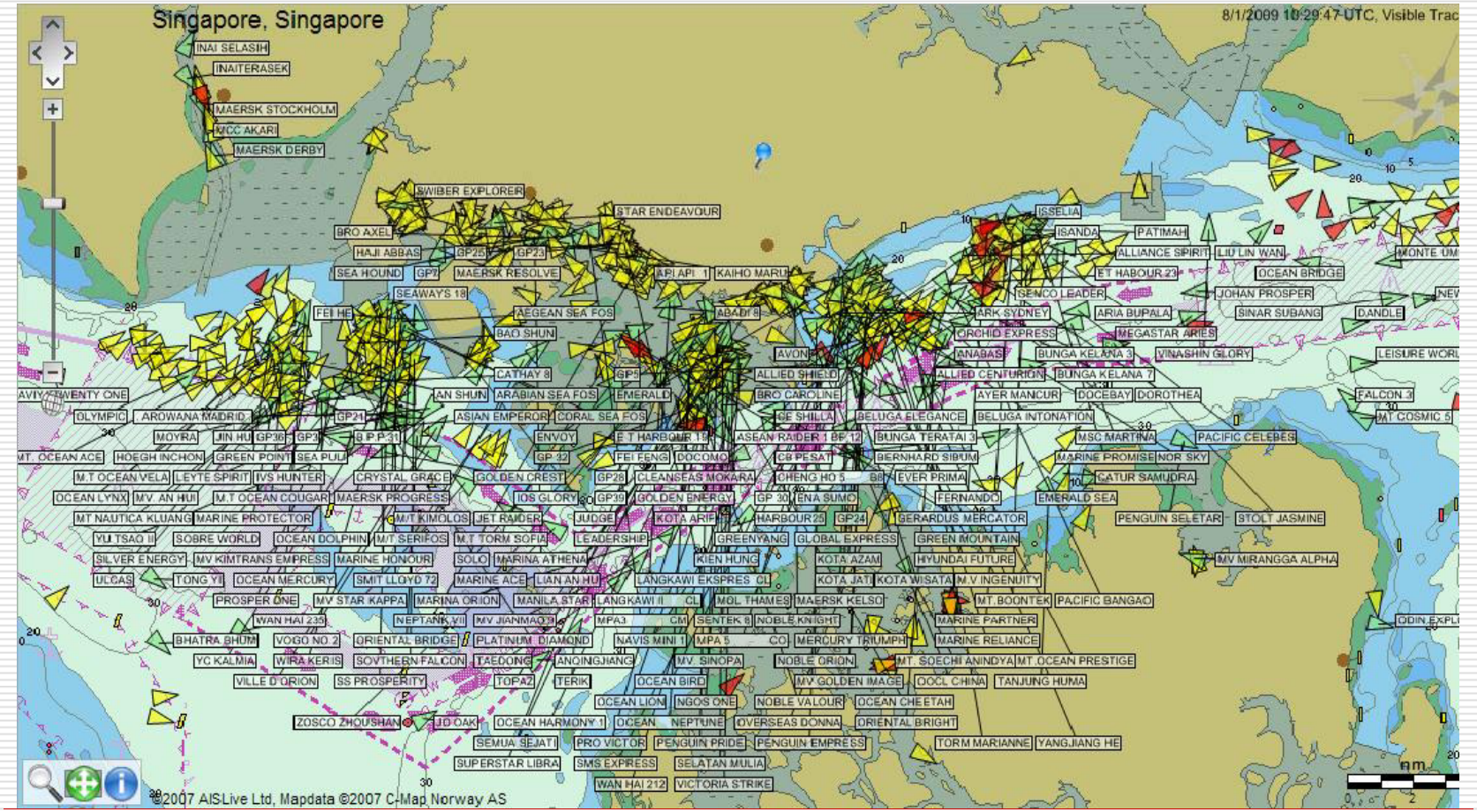

Regards sur le passé

- La référence des années 1930s n'est pas correcte — mais seulement pour un certain temps (2030=1930?)

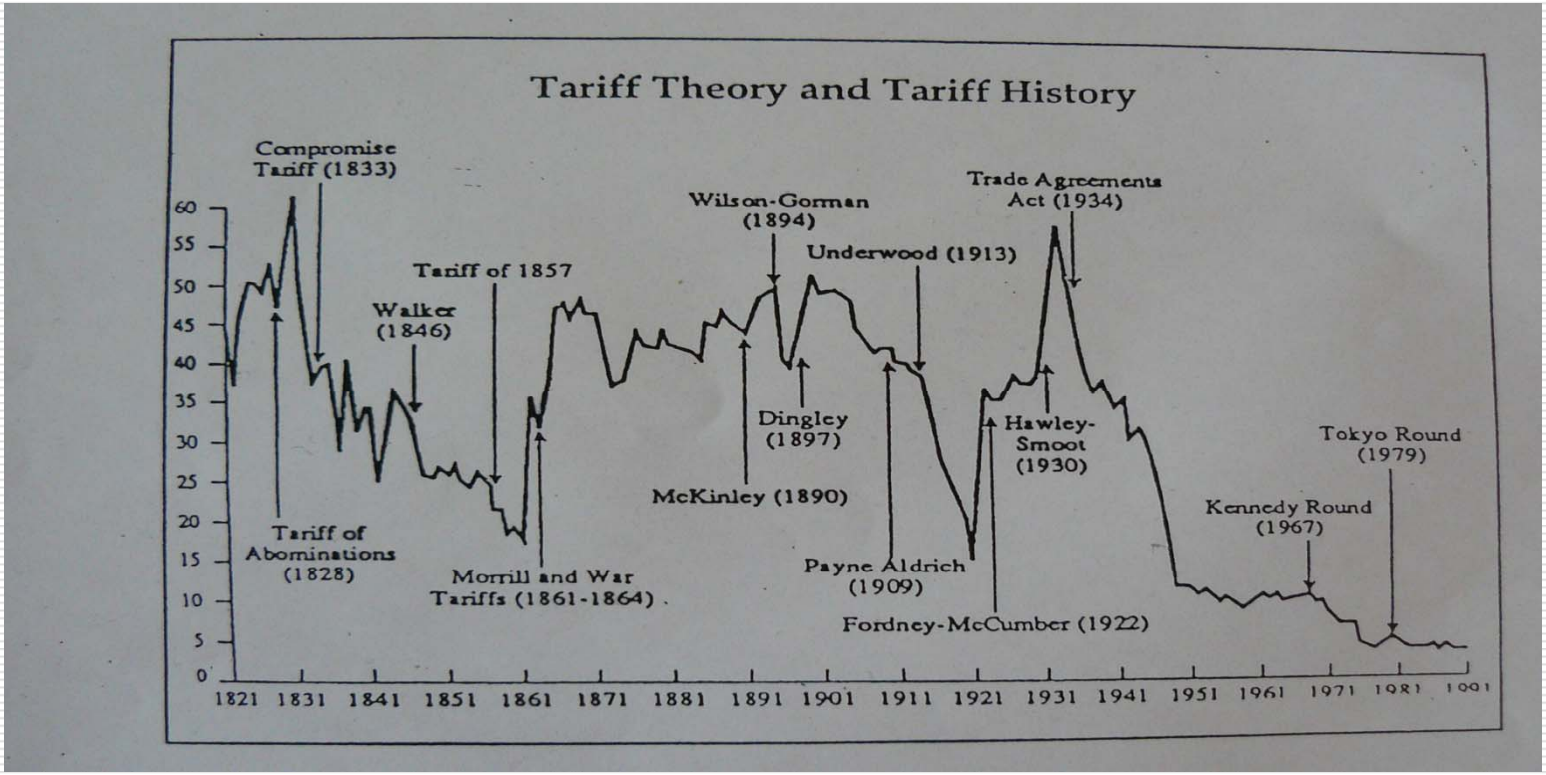

Regards vers le futur

- Tout ce qu'il fallait faire en matière de commerce l'a été (et peut-être même trop???).

- Nouvelles surprenantes (?):
  - Changement climatique et agriculture
  - Eau "virtuelle" et agriculture
  - Finances publiques et services

Changement climatique

- Fréquence accrue des sécheresses…
- … mais où et avec quelle force???
- Une constante dans tous les scénarios: plus de commerce international est nécessaire pour accroitre la résistance de l' agriculture.
  - La France des 1770-1850.
- Source: Nelson (GEM)

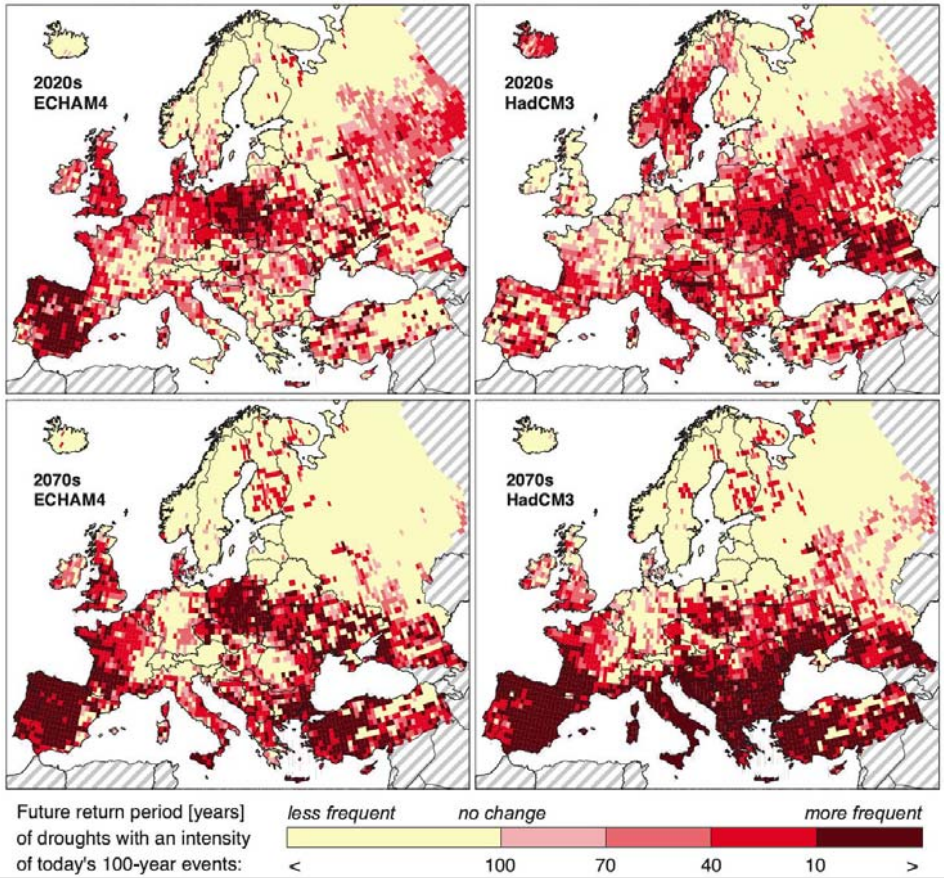

Eau et agriculture

- Deux premières colonnes: baisse continue des estimations de ressources nécessaires en eau.
- Colonnes 1-7: le commerce agricole et agro-alimentaire permet d'échanger de l'eau de la façon la plus efficiente (et la moins violente).
  - Source Le Vernoy GEM (2009)

Ress. jugées nécessaires	
1967	6730
1974	5970
1976	6080
1987	5190
1990	4660
1996	3940
1998	3787

	Ressources totales re-nouvelables	Flux d'eau "virtuelle"					
		Exports	Imports	Balance nette			
				Total	Végétal	Animal	Industriel
	1	2	3	4	5	6	7
CE	2053	420	592	172	162	-9	18
ALENA	6410	346	261	-85	-78	-7	1
Asean+3	10382	213	308	95	62	37	-5
Mercosur+	16345	159	57	-102	-90	-17	4

Services: résistants ... ou coûteux

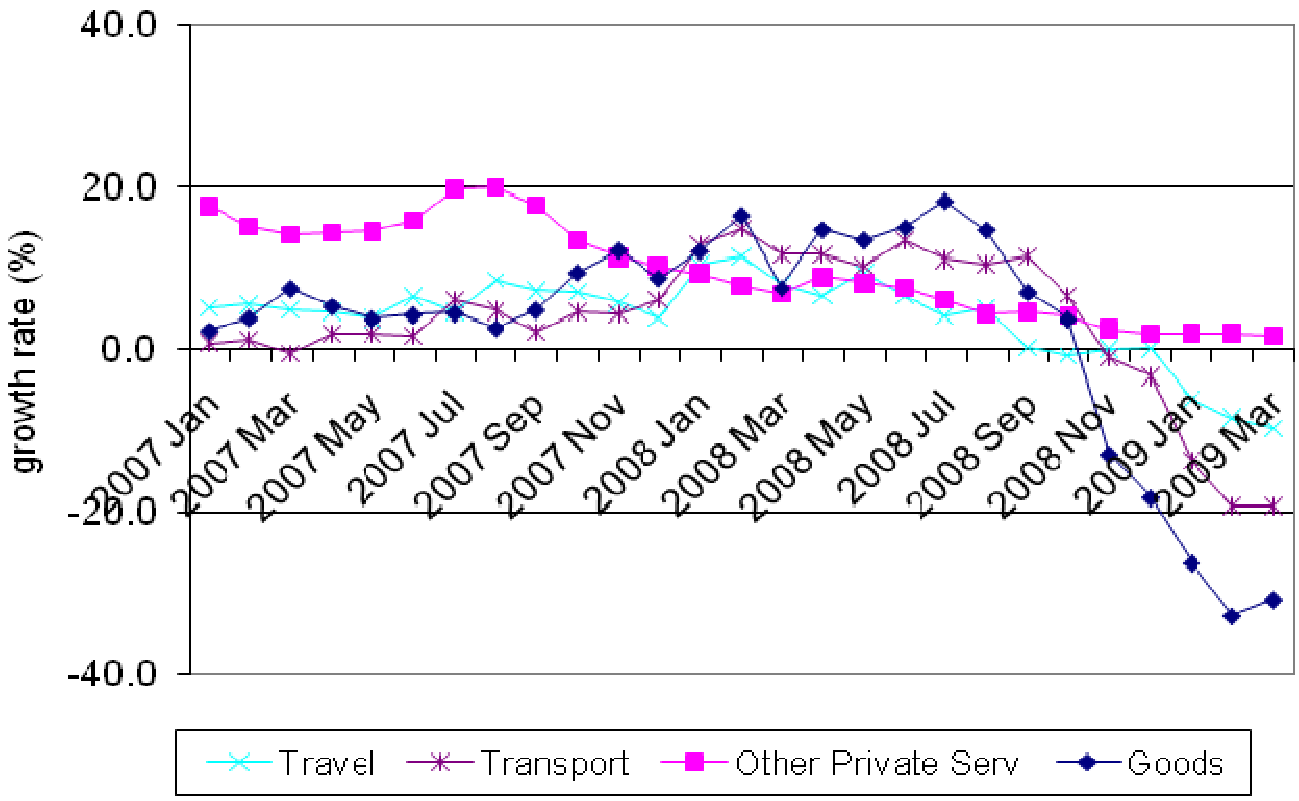

Montée du protectionnisme: non...

	Nbr of border measures				Nbr of stimulus packages			
	Market opening measure	Protectionist measures				Estimated level discrimination		Support to cars
		All	AD	NTB	All	Low	High	
Argentina	1	5	1	3		0	0	
Australia					4	2	2	1
Brazil	1	1	1		1	0	1	2
Canada	3	3	3		2	1	1	1
China	4	5	1	2	4	3	1	3
EC	1	9	7		20	12	8	6
India	5	9	2	5	1	0	1	
Indonesia	1	8		7		0	0	
Japan		1	1		2	0	2	1
Korea		1			2	1	1	2
Malaysia	1	2	1	1	3	2	1	1
Mexico	1	1				0	0	
Russia	4	3		2	2	0	2	1
Taiwan		3	2		1	1	0	2
Turkey		3	2		2	1	1	1
USA	1	5	1	1	2	1	1	2
Total above	23	59	22	21	46	24	22	23
All economies	28	68	23	22	53	26	27	24

… ou pas encore?

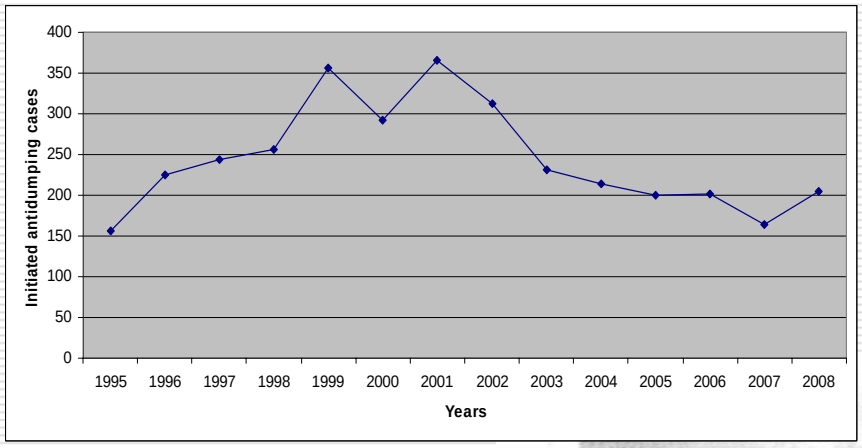



Initiatives dans les biens

- Unilatérales
  - biofuels (10.000% tarif effectif bio-éthanol).
  - Les accords de partenariat économique avec les pays ACP.
- Plurilatérales
  - anti-dumping et sauvegardes: comment?
  - subventions (automobiles, banques): expérience de l'OCDE.
- Doha Round
  - un bon accord.
  - crise et « anémisation » de la concurrence.

Le moteur des services

- Passer du mode passif au mode actif
  - Obama vs. 1980, 84, 88 and 90 Présidents.
- Commencer des négociations transatlantiques dans les services
  - Gains d'un meilleur accès au marchés (taille et niveau de protection)
  - Gains de la "valeur de la consolidation".
  - Gains de la dynamique des négociations CE-US (Kennedy Round dans les 1960s)
  - Désir de négocier? Oui.

Services: forte protection

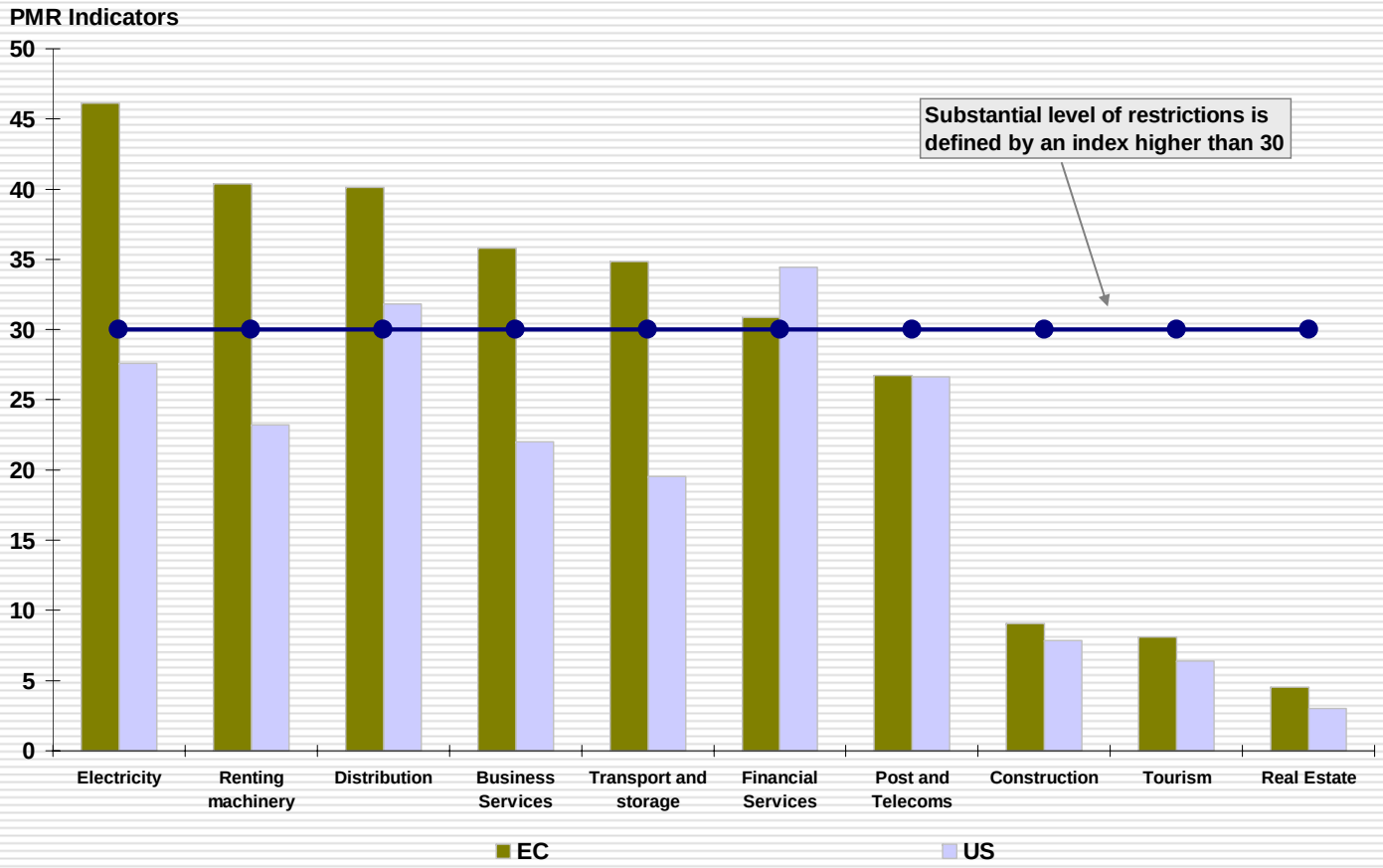

Services: “valeur de la consolidation”

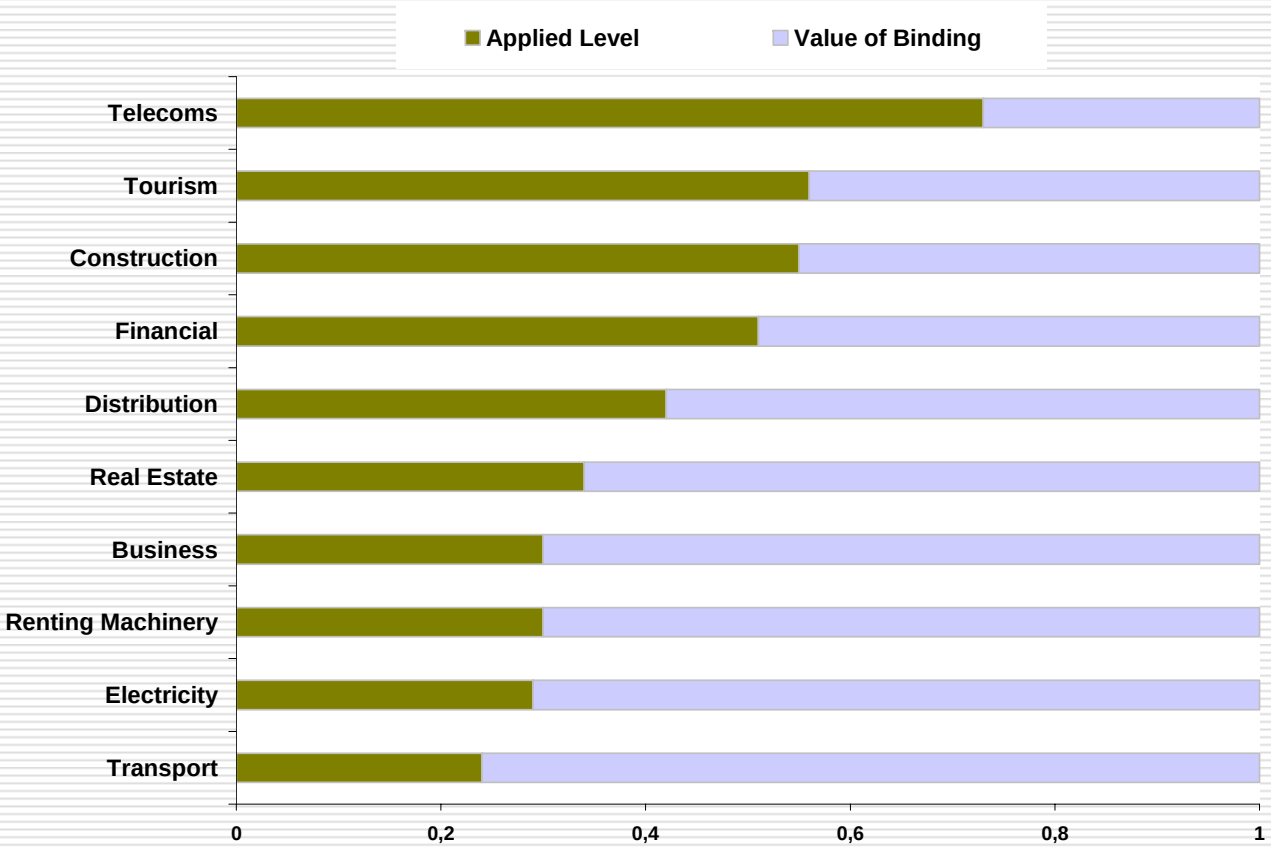

Services: vastes marchés, 10 pays

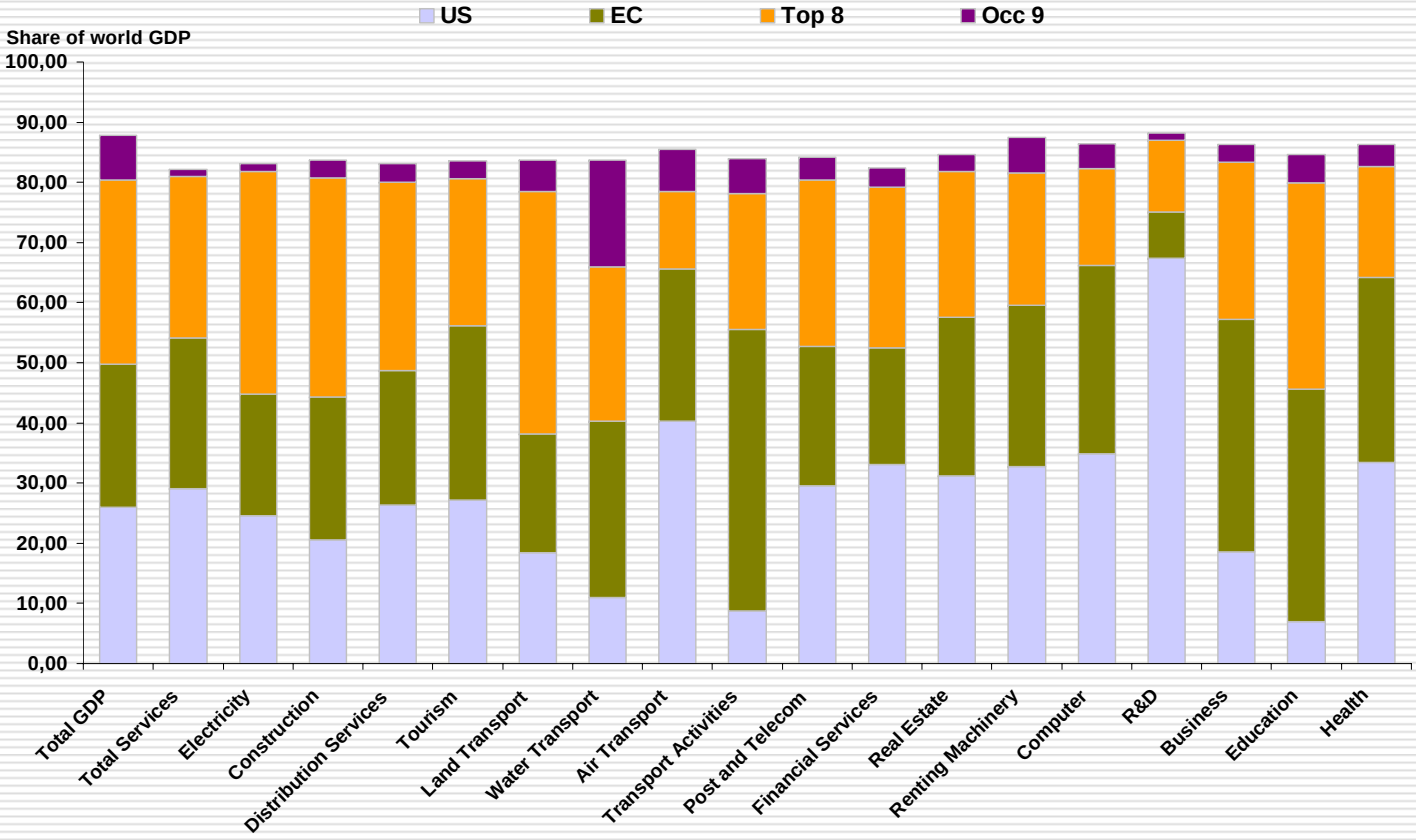

Services: désir de négocier

Services	Signalling Conference 2008		2005 offers: market opening moves		Size of sectors	Crisis resilience
	Nbr WTO Members	GATS mode underlined	EC	US	(US$ bn)	
	1	2	3	4	5	6
Business Services	Virtually all	4	yes	no	4918	High
Communication Services	Substantial	3	yes	yes	737	High
Distribution Services	Substantial	3	yes	no	3809	--
Environmental Services	Substantial	3	some	no	--	--
Construction & Related Engineering	Substantial	3 & 4	some	no	1715	High
Transport Services	Substantial	3	some	yes	1282	Low
Financial Services	Notable	3	yes	small	1770	Low/High
Educational Services	Notable	3 & 4	no	yes	1444	--
Tourism and Travel Related Services	A few		yes	no	774	Low
Health and Social Services	A few	3 & 4	no	no	1483	--
Recreational, Cultural & Sporting	--	--	small	no	1217	--
Energy	Substantial	3	--	--	--	--

Merci pour votre attention

Groupe d'Economie Mondiale

A Culture of Evaluation in an Open World

July'08 Deal: a very good Deal

- More uniform and bound tariffs (and subsidies in agriculture).

	Developed countries	Emerging economies (roughly 30)
Manufacturing	Average tariffs ~ 3% Maximum tariffs ~ 8%	Average tariffs ~ 12-14% Major "consolidations" (binding) Maximum tariffs ~ 22-24% *Issue of exceptions*
Farm & Food products	Average tariffs ~ 12-14% (CE) *Peak tariffs > 100% (CE)* *Issue of exceptions* Average production subsidy rates ~ 12-14% export subsidy rates ~ 0%	Average tariffs ~ 16-20% *Peak tariffs >>> 100%* *Issue of exceptions*
Services	ongoing negotiations	ongoing negotiations
Rules	ongoing negotiations	ongoing negotiations